

# NCNU Moodle 3.1 初階課程

<http://moodle.ncnu.edu.tw>

<http://moodleTEST.ncnu.edu.tw>

計網中心系統組 簡文章

[wcchien@ncnu.edu.tw](mailto:wcchien@ncnu.edu.tw)

2016/09/18

# Moodle 在台灣各大學使用現況

- 暨大在民國 95 年 9 月啟用，是台灣第一個整合校務系統的大學，當時版本 1.6.1
- 民國 105 年 9 月升級目前最新版本 3.1.2
- 國內目前約有 3 分之1 大學使用 Moodle：逢甲、台師大、成大、政大、銘傳大學、海洋大學、清華大學、交大、東海大學、淡江、中國醫藥大學、義守、亞洲、南華....

民國 101 年 9 月  
Moodle 升級 2.3 之後  
一切變得很簡單

因為您只要會用

*Drag & Drop (拖放)*

就可以完成許多工作!

因為新版 Moodle 提供許多新功能,  
有瀏覽器效能與相容性問題, 不要使  
用 IE 8.0 (含)以前舊版瀏覽器, 建議  
使用支援 HTML5 的 Firefox,  
Chrome 或 IE 10.0 (含) 以後版本最  
新版瀏覽器.

Moodle 2.0 以後開始  
支援手機平板行動裝置  
不管是 APP 或  
響應式網站設計(RWD)

# Moodle 也有 iOS 及 Android ... APP 可下載安裝



# NCNU 課程資訊網特色

- 整合教務系統開課及選課資料
- 針對 學期 架構修改 Moodle 原始碼
- 系統保留近10年 21 個學期所有課程資料
- Moodle 目前版本 3.1.2(隨時更新)

# NCNU 課程資訊網功能簡介- 1

- 預設是以週曆方式呈現課程架構, 教師或TA可以自行修改為章節主題或其他格式
- 每一門課程都有專屬的課程討論區,
- 教師可以很容易製作網路教材, 方式有線上製作, 或上傳現有的 Word, Power Point, PDF 等電子檔講義



# NCNU 課程資訊網功能簡介- 2

- EMail、簡訊及線上聊天
- 網路繳交作業、批改作業 ( PDF 線上批改)
- 分組功能
- 測驗
- 教師 TA 可以檢視學生參與課程的活動記錄
- 線上投票
- 問卷調查

# NCNU 課程資訊網功能簡介- 3

- 教師可以指定研究生或助理擔任教學助理
- 教師可以自行決定是否開放訪客進入該課程區，目前系統預設是關閉的
- 教師可以利用 [匯入] 功能, 匯入舊課程內容, 不用每年重新製作新課程教材

# 本次課程內容 - 1

- Moodle UI 操作簡介
- Moodle 課程頁面設定
- 線上資源模組簡介(上傳講義, MP4 影片, 照片至課程網頁)
- 區塊模組簡介
- 活動模組簡介

# 本次課程內容 - 2

- 討論區使用簡介
- 寄送簡訊, EMail (含附件) 給學生
- 檢視學生參與課程情形

# 本校教師及TA 使用 Moodle

## 主要功能如下

- 公告每週課程主題及注意事項 -> 新增線上資源
- 上傳課程講義或補充教材 -> 新增線上資源
- 線上繳交作及批改作業 -> 作業
- 師生間互動式課程討論區 -> 討論區
- 教師或TA E-Mail 學生 -> 快捷郵件、簡訊
- 線上測驗 -> 測驗卷
- 成績管理(作業、測驗 ...) -> 成績
- 了解同學使用課程歷程記錄 -> 報表 -> 課程參與

# Moodle UI 操作簡介

# [104/11/24 系統公告]

## 更換新版佈景主題(Theme)公告

- 因舊版的 Formal white 佈景主題(已停用) , 只支援 Moodle 2.7 版, 而使用在Moodle 2.9 會有嚴重問題, 加上新版 2.9 佈景主題 提供不少新的功能,經測試不同佈景主題, 目前選擇 **Essential** 佈景主題.
- 教師可以在自己的課程 , 自行選擇不同的 佈景主題

# NCNU Moodle登入前畫面架構

- 使用者帳號及代號:
  - 教職員工: 使用員工編號登入，登入後 ID 為 Email ID
  - 學生: 使用學號登入，登入後 ID 為學號
- 多國語言介面: 使用者可以自行設定



# NCNU Moodle登入後畫面架構

- 我的課程
- 個人所參與的課程
  - 會列出當學期您選修及擔任 TA 的課程
  - 歷年您選修及擔任 TA 的課程會自動縮排，可以用滑鼠點開
- 我的個人化Moodle (MyMoodle)

# 新版 NCNU Moodle 登入後畫面

NCNU Moodle 3.1

正體中文 (zh\_tw)

我的課程

0 信箱

wcchien



國立暨南國際大學課程資訊網 NCNU Moodle 3.1



區塊設定

置換自定標題

在進度條上使用圖標 ☒ 是

以項目排序 以 [規定完成期限] 時間排序

使用現在 是

對學生顯示百分比 否

單元: 一般

討論區: 新聞討論區

被監控的 是

超過 [規定完成期限] 即鎖定 是

規定完成期限 9 十二月 2015 14 10

動作 張貼到

教師及 TA 使用 [學習進度(Progress Bar) 區塊],

可以很容易監看同學參與課程活動, 及瀏覽課程

線上資源的使用情形, 而且可以新增多個監看不

同項目[學習進度(Progress Bar) 區塊],

設定方式: [學習進度(Progress Bar) 區塊] 使用說明

<http://moodle.ncnu.edu.tw/mod/forum/discuss.php?d=226597>

NCNU MAHARA

NCNU Mahara

★ 校務系統學生專用簡易版

校務系統學生專用簡易版

暨大活動報名系統

暨大活動報名系統

# Moodle 課程頁面設定

系統管理區塊 + 編輯模式

=

後台管理

只有教師及 TA  
才有此權限

# 新版 NCNU課程版面 - 1

NCNU Moodle 3.1 正體中文 (zh\_tw) 我的課程 本課程

國立暨南國際大學課程資訊網 NCNU Moodle 3.1

首頁 課程 暨大課程資訊網(Moodle)使用教學 1051-NCNU Moodle 3.1 測試課程 啟動編輯模式

導覽

系統管理

課程管理

- 啟動編輯模式
- 修改設定
- 用戶
- 過濾
- 報表
- 成績
- 成績簿的設定
- 獎章
- 備份
- 還原
- 匯入
- 發佈
- 歸零
- 題庫

1051-NCNU Moodle 3.1 測試課程

- 教務系統課程大綱
- 課程討論區
- 公佈欄

09月 11日 - 09月 17日

09月 18日 - 09月 24日

課程聯絡人

教師

Wcchien 簡文章

活動

- 討論區
- 資源

快捷郵件

搜尋所有討論區

最新消息

# 新版NCNU課程版面 - 2

NCNU Moodle 3.1 正體中文 (zh\_tw) 我的課程 本課程 5 5 admin

國立暨南國際大學課程資訊網 NCNU Moodle 3.1 Apps

首頁 課程 暨大課程資訊網(Moodle)使用教學 1051-NCNU Moodle 3.1 測試課程

**1051-NCNU Moodle 3.1 測試課程**

啟動編輯模式

課程聯絡人

活動

快捷郵件

搜尋所有討論區

最新消息

未來事件

最近活動紀錄

啟用 V 移至 [控

導覽

系統管理

參與者

成員

教務系統課程大綱

課程討論區

公佈欄

09月 11日 - 09月 17日

09月 18日 - 09月 24日

# Moodle課程管理基本概念 -1

## □ 課程模式分:

- 一般模式
- 編輯模式

## □ 課程使用者角色:

- 教師: 一般模式、編輯模式
- TA: 一般模式、編輯模式
- 學生: 只有一般模式，沒有編輯模式

□ 教師及TA 可變更角色為學生，模擬學生使用 Moodle 課程



# Moodle課程管理基本概念-2

國立暨南國際大學課程資訊網 NCNU Moodle 3.1

Apps

首頁 > 課程 > 暨大課程資訊網(Moodle)使用教學 > 1051-NCNU Moodle 3.1 測試課程

導覽

系統管理

課程管理

啟動編輯模式

修改設定

用戶

過濾

報表

成績

成績簿的設定

獎章

備份

還原

1051-NCNU Moodle 3.1 測試課程

教務系統課程大綱

課程討論區

公佈欄

09月 11日 - 09月 17日

課程聯絡人

活動

快捷郵件

搜尋所有討論區

最新消息

未來事件



# Moodle課程管理基本概念-3

首頁 > 課程 > 暨大課程資訊網(Moodle)使用教學 > 1051-NCNU Moodle 3.1 測試課程

關閉編輯模式

Left

導覽

系統管理

課程管理

關閉編輯模式

關閉活動選擇器

修改設定

用戶

過濾

報表

成績

成績簿的設定

獎章

備份

還原

匯入

發佈

Page top

1051-NCNU Moodle 3.1 測試課程

↑ ↓

↓

↓

↓

教務系統課程大綱

課程討論區

公佈欄

編修

編修

編修

編修

+ 新增活動或資源

Right

課程聯絡人

活動

快捷郵件

搜尋所有討論區

最新消息

新簡訊(11)

跳到簡訊 忽略

線上資源

VS

活動模組

# 線上資源

- 就是與課程相關教材、參考資料、網址 ...
- 單向，師生間沒有互動關係
- 教師最多只能利用後台管理功能，查詢學生點閱線上資源記錄

# 活動模組

□ 師生間有互動關係

□ 例如: 作業、討論區、測驗

# 線上資源 與 活動模組

# Moodle課程管理基本概念-4

The screenshot displays the Moodle 3.1 user interface. At the top, the header shows 'NCNU Moodle 3.1' and a user profile for 'admin'. The left sidebar contains navigation links: '首頁' (Home), '課程' (Courses), and '登入課程' (Log in to course). Below these are sections for 'Left' navigation, including '導覽' (Navigation), '系統管理' (System Administration), and '課程管理' (Course Management). The '課程管理' section lists various actions: '關閉編輯模式' (Turn off editing mode), '關閉活動選擇器' (Turn off activity selector), '修改設定' (Change settings), '用戶' (Users), '過濾' (Filters), '報表' (Reports), '成績' (Grades), '成績簿的設定' (Gradebook settings), '獎章' (Badges), '備份' (Backup), '還原' (Restore), '匯入' (Import), '發佈' (Publish), and '歸零' (Reset).

The main content area is titled '新增活動或資源' (Add activity or resource). It features a list of activities on the left and a description on the right. The activities list includes: '編序學習' (Sequential learning), '測驗卷' (Quiz), '出缺席' (Attendance), '詞彙表' (Glossary), '工作坊' (Workshop), '回饋單' (Feedback form), '即時測驗' (Instant quiz), '檢核表' (Checklist), '聊天室' (Chat room), '媒體集' (Media gallery), '票選' (Poll), '票選/自願分組' (Poll/voluntary grouping), and '數據格式' (Data format). The right side of the dialog box contains the text '選擇一個模組來檢視輔助說明。' (Select a module to view the help documentation.). At the bottom of the dialog box, there are two buttons: '新增' (Add) and '取消' (Cancel).

The right sidebar contains additional course management tools: '關閉編輯模式' (Turn off editing mode), '課程聯絡人' (Course contact), '活動' (Activities), '快捷郵件' (Quick email), '搜尋所有討論' (Search all discussions), and '最新消息' (Latest news). At the bottom right, there is a notification for '新簡訊(11)' (New messages (11)) with links to '跳到簡訊' (Jump to messages) and '忽略' (Ignore).

# Moodle課程管理基本概念-5

首頁 > 課程 > 暨大課程資訊網(Moodle)使用教學 > 1051-NCNU Moodle 3.1 測試課程

關閉編輯模式

Left

導覽

系統管理

課程管理

- 關閉編輯模式
- 開啟活動選擇器
- 修改設定
- 用戶
- 過濾
- 報表
- 成績
- 成績簿的設定
- 獎章
- 備份
- 還原
- 匯入
- 發佈
- 歸零

Page top

## 1051-NCNU Moodle 3.1 測試課程

- ↓ 教務系統課程大綱
- ↓ 課程討論區
- ↓ 公佈欄

新增資源...

Right

課程聯絡人

活動

快捷郵件

搜尋所有討論區

最新消息

新簡訊(11)  
跳到簡訊 忽略

- 新增活動...
- 編序學習
- 測驗卷
- 出缺席
- 詞彙表
- 工作坊
- 回饋單
- 即時測驗
- 檢核表
- 聊天室
- 媒體集
- 票選
- 票選/自願分組
- 數據格式
- 討論區
- 外部工具
- 問卷
- 問卷
- 資料庫
- 作業
- 新增活動...

# Moodle課程管理基本概念-6

首頁 > 課程 > 暨大課程資訊網(Moodle)使用教學 > 1051-NCNU Moodle 3.1 測試課程

關閉編輯模式

Left

導覽

系統管理

課程管理

- 關閉編輯模式
- 開啟活動選擇器
- 修改設定
- 用戶
- 過濾
- 報表
- 成績
- 成績簿的設定
- 獎章
- 備份
- 還原
- 匯入
- 發佈
- 歸零

Page top

## 1051-NCNU Moodle 3.1 測試課程

新增資源...

標籤

檔案

電子書

同步視訊紀錄

網址

頁面

資料夾

IMS內容包

Lightbox相本

新增資源...

編修

編修

編修

新增活動...

Right

課程聯絡人

活動

快捷郵件

搜尋所有討論區

最新消息

新簡訊(11)  
跳到簡訊 忽略



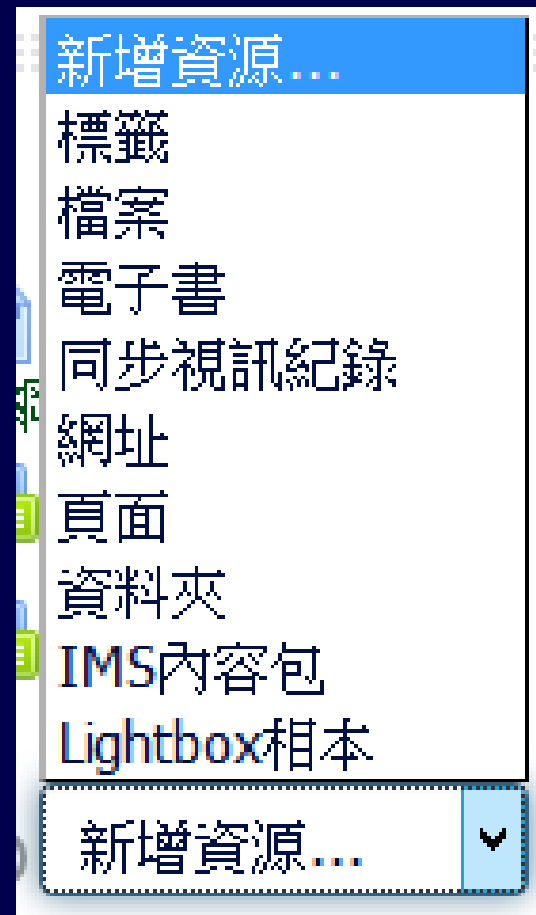
# 線上資源簡介

# Moodle課程管理基本概念-7

- 線上資源: 公告、教材、講義、參考資料

- 線上資源類型:


- 網址 (超連結)
- 標籤(Label)
- 檔案(File)
- 資料夾(Folder)
- 頁面(Page)
- Lightbox相本
- IMS 內容包
- 電子書(Book)



# Moodle課程管理基本概念-8

## (週次或節次編修功能選單， 分標題及內容)

The screenshot displays the Moodle course management interface. At the top, a week view is shown for the dates 09月 11日 - 09月 17日, with an edit icon (pencil) to its right. Below this, a section titled 歡迎大家來使用 Moodle 3.1 !!! is visible. On the right side, a dropdown menu is open, showing options for editing weeks: 編輯週次 (Edit Week), 隱藏週次 (Hide Week), and 刪除週次 (Delete Week). Below the dropdown menu, there is a button labeled + 新增活動或資源 (Add Activity or Resource).

↑ 09月 11日 - 09月 17日 

↑ 歡迎大家來使用 Moodle 3.1 !!!

編修  
編輯週次  
隱藏週次  
刪除週次  
+ 新增活動或資源

# Moodle課程管理基本概念-9

## (線上資源編修功能選單)

↓ 09月 11日 - 09月 17日 

編修 ▾

↓ 歡迎大家來使用 Moodle 3.1 !!!

編修 ▾

⚙ 修改設定

➡ 右移

👁 隱藏

📄 複製

🔒 指派角色

✖ 刪除

或資源

↓ 09月 18日 - 09月 24日 

編修 ▾

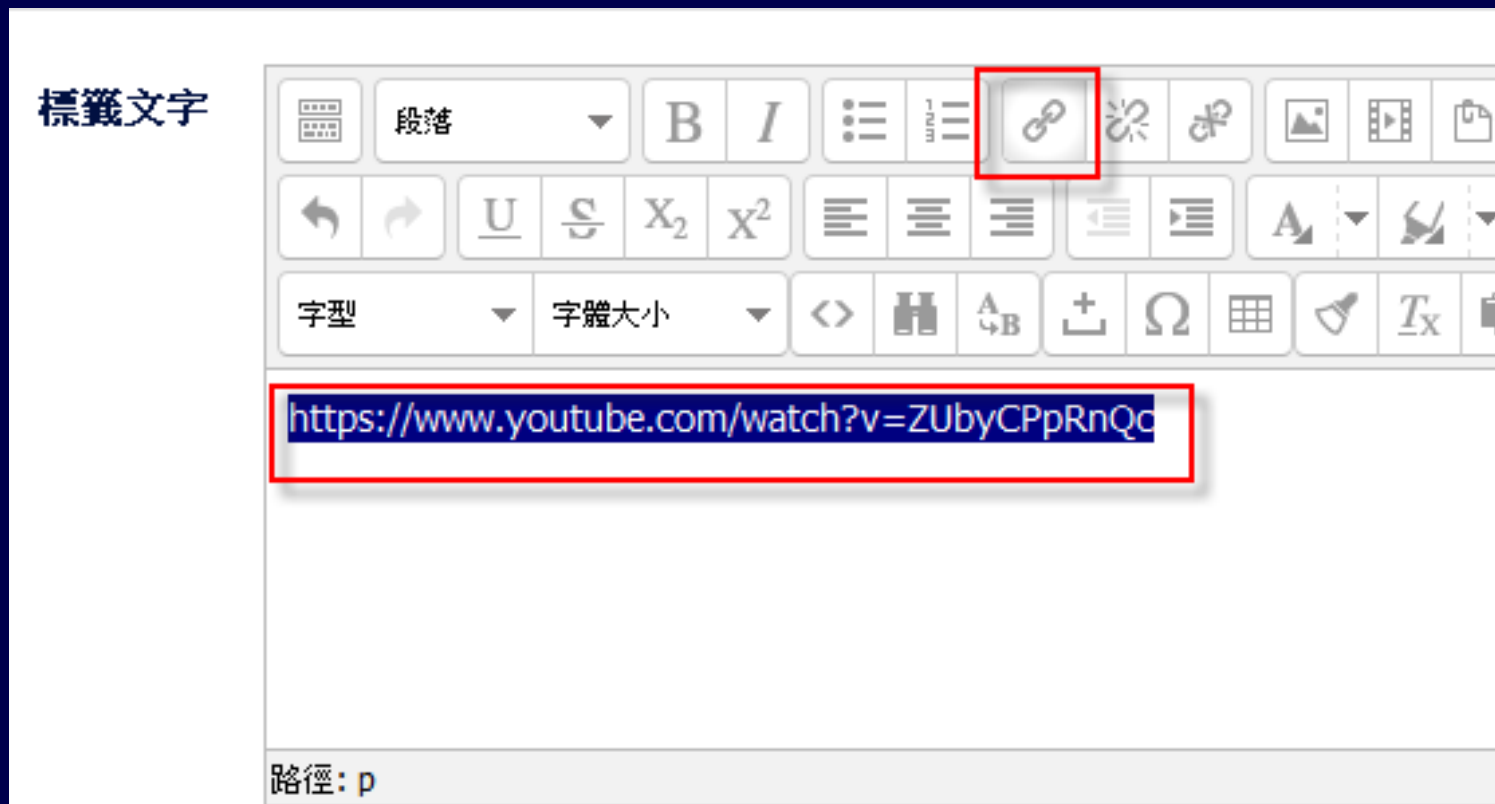
新增/自動或資源

# Moodle課程管理基本概念-10

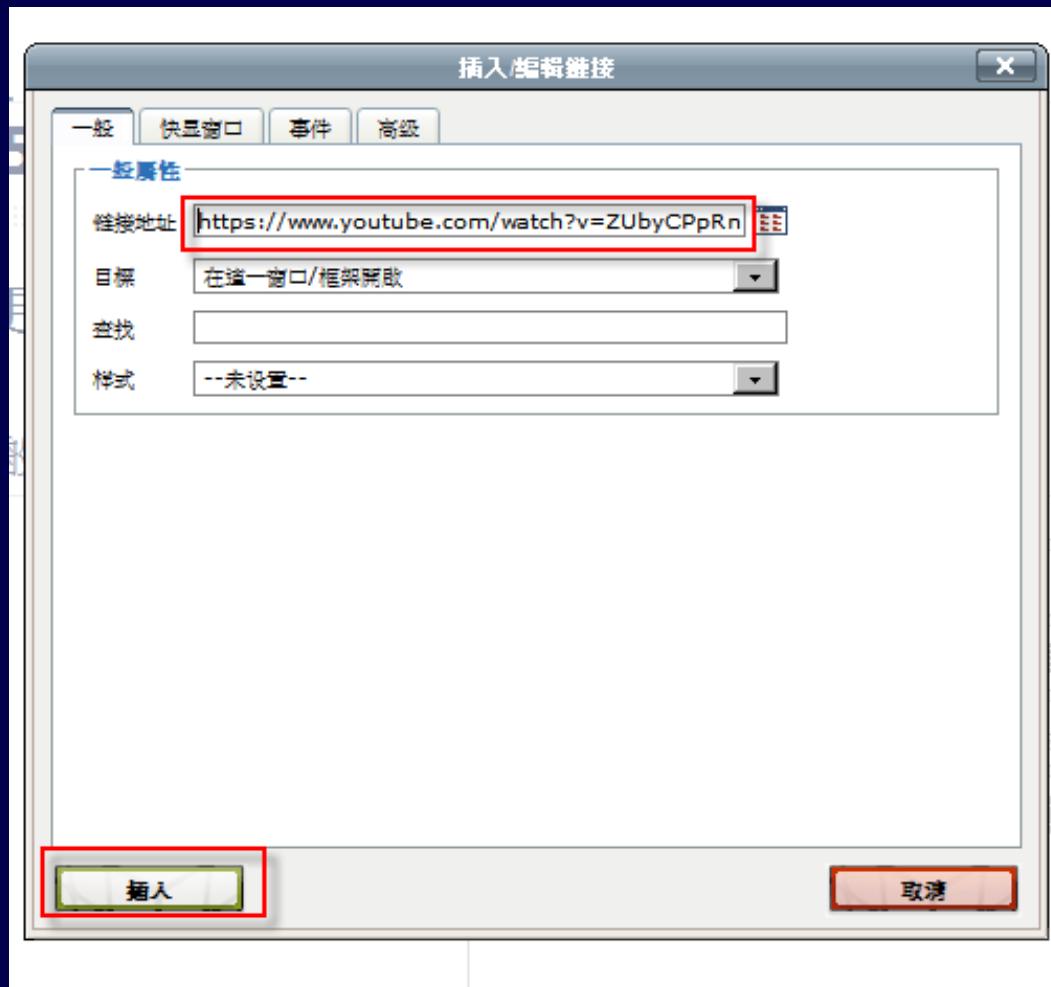
## 線上資源類型 - 標籤(Label)

- 標籤模組讓文字及多媒體能夠直接加入課程頁面，可連結到其他資源及活動。
- 在學習單元中加入簡短的敘述，例如：換教室、調課.....。
- 直接在課程頁面顯示嵌入的圖片、聲音檔或影片檔。(Youtube 影片...)

# 如何在課程頁面直接嵌入 Youtube 影片-1



# 如何在課程頁面直接嵌入 Youtube 影片-2



# 如何在課程頁面直接嵌入 Youtube 影片-3

標籤文字

段落 B I 列表 鏈接 圖片

↶ ↷ U S  $X_2$   $X^2$  列表 列表 列表 列表 列表 A ▼

字型 字體大小 <> H A<sub>B</sub> ± Ω 表格 喇叭

<https://www.youtube.com/watch?v=ZUbyCPpRnQc>

路徑: p » a



# 如何在課程頁面直接嵌入 Youtube 影片-4

 教務系統課程大綱

 課程討論區

 公佈欄



# Moodle課程管理基本概念-11

## 線上資源類型 - 檔案(File)


- 檔案模組可以讓教師提供檔案做為課程參考資源。
- 例如: 分享上課時撥放的簡報檔、MP4 錄影檔 ....
- 在編輯模式可以直接拖放(Drag and Drop)
- Moodle 3.1 新增檔案類型、大小、上傳或更新時間選項


# Moodle 3.1 新增檔案類型、大小、上傳或更新時間選項



▼外觀

顯示 

自動 

顯示檔案大小  ☒

顯示檔案類型  ☒

顯示上傳/修改日期  ☒

顯示資源描述 ☒

Detailed description: This is a screenshot of the Moodle 3.1 user interface, specifically the 'Appearance' (外觀) settings section. The section is titled '外觀' with a dropdown arrow. Below the title, there is a '顯示' (Show) label with a help icon. A dropdown menu is set to '自動' (Automatic). Below this, there are four checkboxes, each with a label, a help icon, and a checked status. The first three checkboxes are grouped within a red rectangular box: '顯示檔案大小' (Show file size), '顯示檔案類型' (Show file type), and '顯示上傳/修改日期' (Show upload/modify date). The fourth checkbox, '顯示資源描述' (Show resource description), is located below the red box. All checkboxes are checked.

# Moodle 3.1 新增檔案類型、大小、上傳或更新時間選項

**09月 18日 - 09月 24日**



NCNU 課程資訊網(Moodle 3.1)簡介

2.1MB Powerpoint 簡報檔 上傳於 2016/09/20 14:22

# Moodle課程管理基本概念-12

## 線上資源類型 - 資料夾(Folder)

- 與檔案模組用途類似，可以讓教師提供檔案做為課程參考資源，內含可以有多个檔案及子資料夾。
- 資料夾模組可以讓教師在一個單一資料夾裡展示一堆相關的檔案，減少在課程頁面上下捲動。
- 使用技巧: 先將資料夾檔案使用 zip 壓縮軟體壓縮成一個 zip 檔，在編輯模式直接拖放(Drag and Drop)至課程頁面，再選擇解壓縮成一個資料夾

# Moodle課程管理基本概念-13

## 線上資源類型 - 頁面(Page)

- 頁面模組可以讓教師以文字編輯器建立一網頁頁面資源。
- 一個頁面可以顯示文字、圖像、聲音、影片、鏈結、和嵌入的代碼，比如，Google地圖。
- 與標籤類似，標籤是直接呈現在課程主頁面。  
[頁面] 是單獨一個頁面，必需點開 [頁面標題] 才能看到頁面內容

# Moodle課程管理基本概念-14

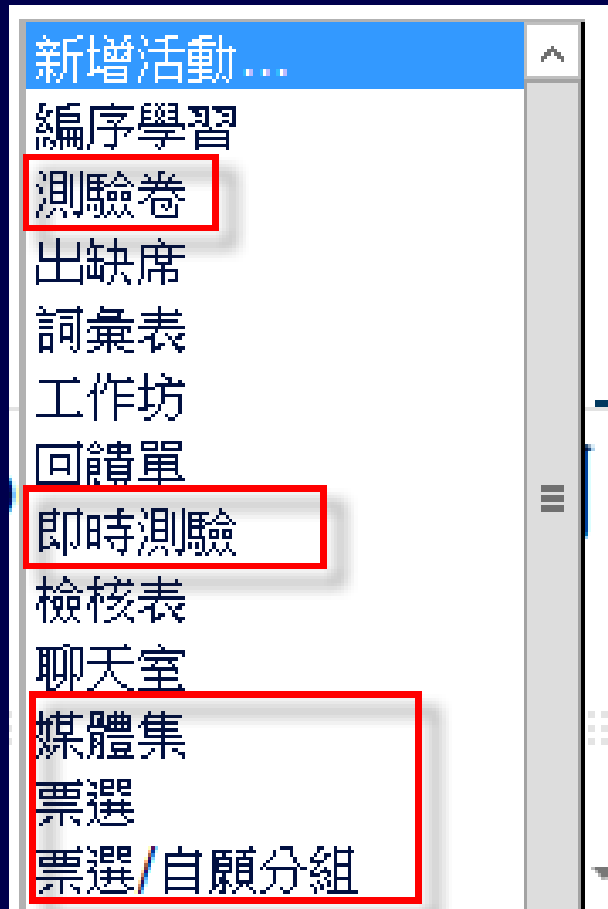
## 線上資源類型 - Lightbox相本

- 作為課程教師，您可以建立、編輯及刪除相本。然後會生成細小的縮圖以繪圖形式查看相本。
- 點擊任何縮圖會以圖片變得清晰，並在您來要的時候讓您可以滑動本。使用Lightbox程式允許您在加載及滑動時建立一個好的轉場效果。
- 如果啟用 [評論回饋]，用戶可以在相本留下評論回饋。

# 活動模組簡介



# Moodle課程管理基本概念- 15



# 常用活動模組

- 作業
- 討論區
- 測驗
- 票選
- IRS 即時測驗

# 管理區塊功能簡介

# Moodle課程管理基本概念-16

## 導覽區塊



NCNU Moodle 3.1 正體中文 (zh\_tw) 我的課程 本課程

國立暨南國際大學課程資訊網

首頁 > 課程 > 暨大課程資訊網(Moodle)使用教學 > 1051-NCNU

- 參與者
- 成績
- 討論區
- 資源



導覽

- 首頁
- 儀表板
- 網站頁面
- 目前課程
- 1051-NCNU Moodle
- 3.1 測試課程
- 我的課程

# Moodle課程管理基本概念-17

## 系統管理區塊




# 檔案選擇器

# File Picker

# 如何上傳檔案至課程 - File Picker



新增檔案



三種資料夾內容顯示模式



建立資料夾

# 如何上傳檔案至課程 - File Picker

## 檔案挑選器

伺服器檔案

最近的檔案

上傳一個檔案

Google 雲端硬碟

Dropbox

Picasa網路相簿

Flickr

wikimedia

Microsoft OneDrive

MP3 PoodLL Repository

Video(RED5) PoodLL Repository

附件

瀏覽...

未選擇檔案。

儲存為：

作者

wcchien 簡文章

選擇授權方式

保留所有著作權

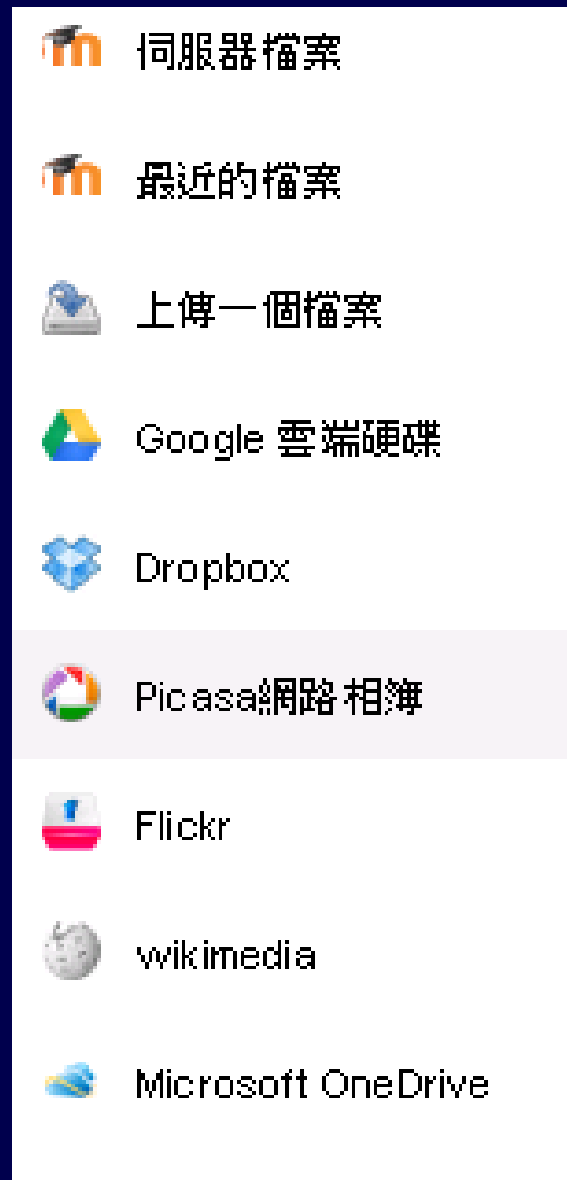
上傳這一檔案



# 如何上傳檔案至課程 - File Picker



# 如何上傳檔案至課程 - File Picker



# 如何上傳檔案(資料夾) 至課程

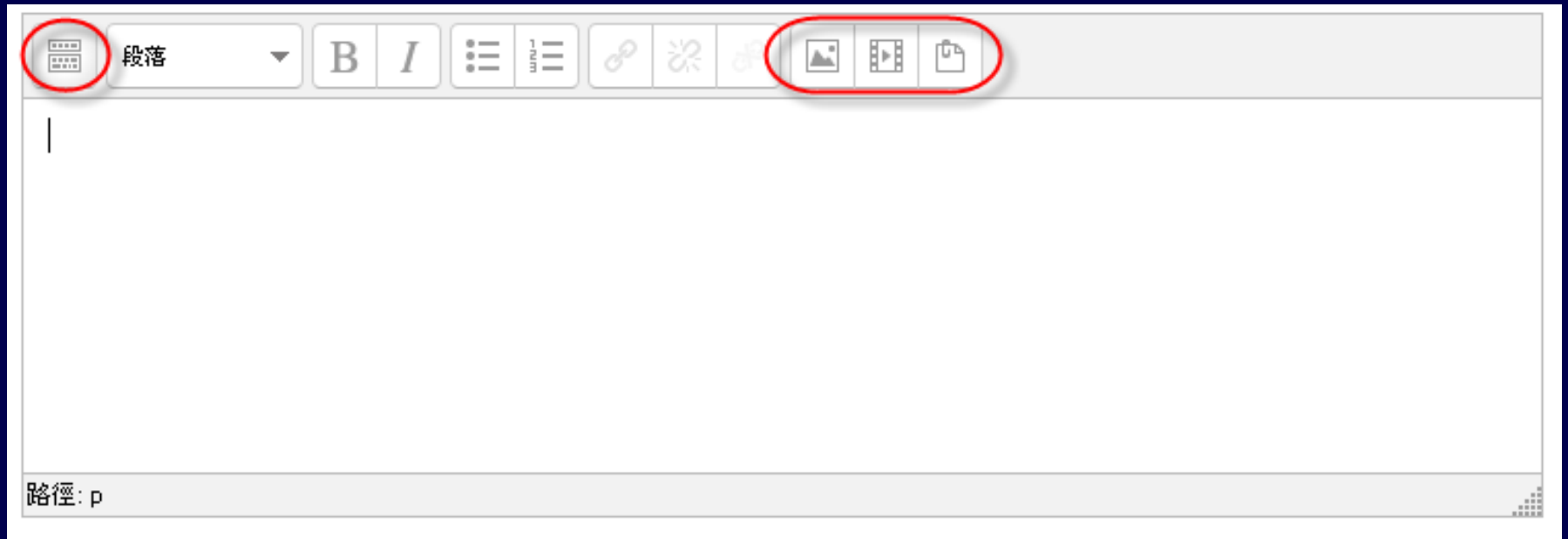
## Drag & Drop

網頁編輯器

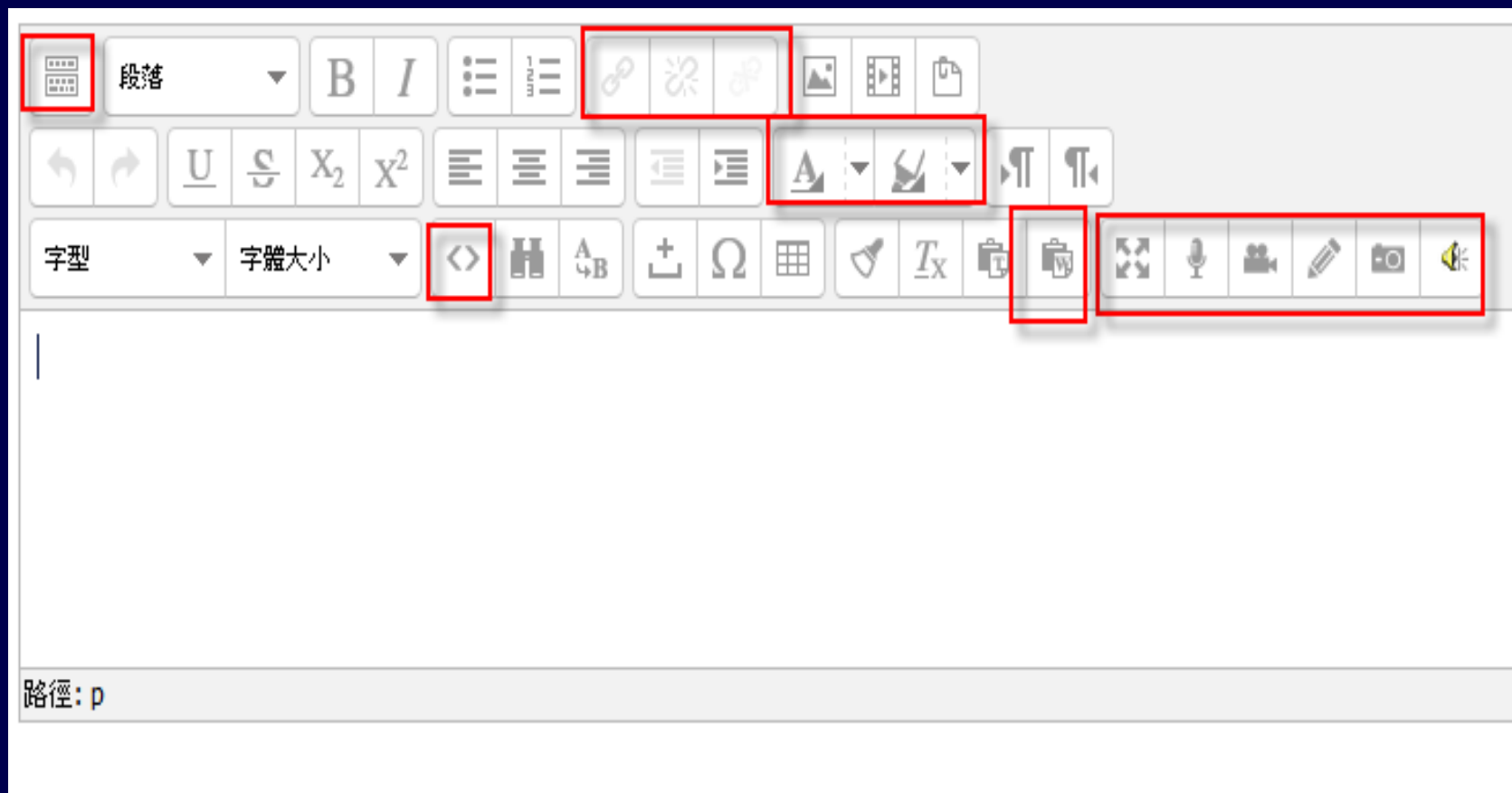
TinyMCE

簡介

# Moodle 3.x TinyMCE 簡介



# Moodle 3.x TinyMCE 簡介



# 活動模組

# 作業設定

# 新增作業 - 1

 新增 作業 到 **09月 18日 - 09月 24日** 









▶ 展開全部

▼ 一般

作業名稱\*

09月 18日 - 09月 24日作業

作業說明

 段落 ▼ **B** *I*       

路徑: p

顯示說明  ☐

附加的檔案 

新檔案最大容量：50MB



▶ 檔案





# 新增作業 - 2




# 新增作業 - 3

▶ 可用性	
▶ 繳交類型	
▶ 回饋類型	
▶ 繳交作業的設定	
▶ 群組繳交作業設定	
▶ 通知	
▶ 成績	
▶ 共通的模組設定	
▶ 限制存取	
▶ 標籤	
<div>儲存並返回課程 儲存並顯示</div>	


# 新增作業－4 (可用性)

▼ 可用性


**開始繳交時間** ⓘ

17 ▼ 九月 ▼ 2015 ▼ 00 ▼ 00 ▼  ☒ 啟用

**規定繳交時間** ⓘ

24 ▼ 九月 ▼ 2015 ▼ 00 ▼ 00 ▼  ☒ 啟用

**拒收作業時間** ⓘ

17 ▼ 九月 ▼ 2015 ▼ 20 ▼ 05 ▼  ☐ 啟用

隨時顯示作業說明 ⓘ ☒

**規定繳交時間：**此為繳交作業的規定期限。此時間點過後仍可交作業，但會被記上“**遲交**”。

**拒收作業時間：**若設定，這一作業模組在這日期之後，將不再接受繳交作業。

# 新增作業 – 5

## 繳交類型

### ▼ 繳交類型

#### 繳交類型

☒ 提交檔案  ☐ 線上文字 

#### 最多可以上傳幾個檔案

1

#### 提交檔案的最大容量限制

課程 上傳的限制 (50MB)

#### 字數限制

☐ 啟用

# 新增作業 – 6

## 回饋類型

▼ 回饋類型

回饋類型

☒ 評語回饋 ⓘ ☐ 回饋檔案 ⓘ ☐ 離線計分試算表 ⓘ

在行間加評論 ⓘ

是



# 新增作業 – 7

## 繳交作業的設定

### ▼ 繳交作業的設定

學生須點按繳交按鈕 ?

是

要求學生接受繳交作業的聲明 ?

否

重新開啟作業提交 ?

決不

最大提交次數 ?

無限制的

學生須點按繳交按鈕：如果啟用，學生將需要點按繳交按鈕來宣告他們繳交的作業是最終版本。否則仍是草稿(draft)

# 新增作業 – 8 (通知)

▼ 通知

若有作業繳交，要通知評分者 ⓘ 否 ▼

若有作業遲交，要通知評分者 ⓘ 否 ▼

"通知學生"的預設設定 ⓘ 是 ▼

若有作業繳交，要通知評分者： 如果啟用，當學生較早、準時和較晚繳交作業時，教師及 TA 會收到訊息(Email)。

# 新增作業 – 9 (成績)

## ▼ 成績

成績 ?

類型 分數 ▼

量尺 Satisfactory ▼

分數最大值 100

評分方式 ?

簡單直接評分 ▼

成績類別 ?

未分類的 ▼

及格分數 ?

彌封評閱 ?

否 ▼

使用評分工作流程 ?

否 ▼

使用評分人員分配 ?

否 ▼



# 課程活動 – 批改作業

## 評閱摘要

參與者	2
草稿	1
已繳交	0
需要評分	0

規定繳交時間 2016年 09月 23日(週五) 00:00

剩餘時間 2 日 13 小時

檢視所有繳交的作業

成績

# 課程活動 – 批改作業

## (快速評分模式)

計分動作  
選擇...

重設表格偏好

選取	學號(ID) / 姓名	狀態	成績	編修	提交檔案	作業加備註	最後修改的 (得分)	評語回饋	批註的PDF檔	最終成績
<input type="checkbox"/>	96136503 李健慧	草稿 (尚未繳交) 已評分	成績 88.00 / 100.00	編修 2016 更新評分 禁止更改作業 准許延期	moodle 3.0 3.1 new features.docx	評論 (0)	2016 年 09 月 20 日(週二) 08:51		96136503 李健慧 _6896568_0.pdf 匯出到學習歷程檔案 檢視有批註的PDF檔	88.00 / 100.00
<input type="checkbox"/>	97135508 簡文益	未繳交	成績 / 100.00	編修		評論 (0)				

通知學生 是

保存所有快速評分的變更

將選擇的... 鎖定作業 Go

# Moodle 3.1 批改作業新功能 -1

- ❑ 舊版 Moodle 只能一次將全部的學生繳交的作業打包成一個 ZIP 檔下載，供離線批改之用
- ❑ 新版教師或TA可以分批自由勾選、及打包下載學生繳交的作業，供離線批改之用

# Moodle 3.1 批改作業新功能 -2

- 教師或 TA 可直接在瀏覽器裡批註學生上傳檔案作業(不用下載檔案，再用 *Word, PowerPoint* 開檔)，並回饋給學生批考好的 PDF 檔
- 限 pdf, doc, docx, ppt, pptx, odt, odp, txt 等格式檔案

# 課程活動 – 批改作業 (進階評分模式-1)

課程: NCNU Moodle 2.9 測試課程  
test ⚙  
截止日期: 2016年 09月 23日(週五) 00:00

96136503 李健慧  
s96136503@ncnu.edu.tw

變更用戶

第1頁, 共 13頁

Hand cursor, Arrow, Eraser, Lasso, Rectangle, Circle, Fill, Gradient, Undo, Redo, Print, Close

☐ 已繳交  
☐ 尚未提交  
☐ 需要評分

學生可以編輯這一繳交的作業  
moodle 3.0 3.1 new features.docx  
匯出到學習歷程檔案  
評論 (0)

成績

得分(配分100) ?  
88.00

目前成績單中的分數  
88.00

Show the date a file was uploaded

Show size or type

To show the file size and/or type on the course page and also on the resource page tick the appropriate checkboxes.

tvuuvfavu

通知學生 ☒ 儲存變更 歸零

# 課程活動 – 批改作業

## (進階評分模式-2)

課程: NCNU Moodle 2.9 測試課程  
test ⚙️  
截止日期: 2016年 09月 23日(週五) 00:00

96136503 李健慧  
s96136503@ncnu.edu.tw

變更用戶 ▼

2的1 ▼

### 繳交作業

草稿 (尚未繳交)  
已評分

剩下2日 13小時  
學生可以編輯這一繳交的作業

moodle 3.0 3.1 new features.docx

匯出到學習歷程檔案

評論 (0)

### 成績

得分(配分100) ?

88.00

目前成績單中的分數

88.00

評語回饋

通知學生 ☒ 儲存變更 歸零

78

# 課程活動 – 批改作業

## (進階評分模式-3)

課程: NCNU Moodle 2.9 測試課程  
test ⚙️  
截止日期: 2016年 09月 23日(週五) 00:00

 **96136503 李健慧**  
s96136503@ncnu.edu.tw

◀ 變更用戶 ▶  
2的1 ▼

◀ 第1頁, 共 13頁 ▶ 



Show the date a file was uploaded



Show size or type

To show the file size and/or type on the course page and also on the resource page, simply tick the appropriate checkboxes.

tvuuvfavu 

通知學生 ☒ 儲存變更 歸零

線上資源或活動  
(例如:作業)不小  
心刪除了!

怎麼辦？



# Moodle 3.1新功能 – 資源回收桶 (只保留14天)



# Moodle 3.1新功能 – 資源回收桶 (只保留14天)

## 1051-NCNU Moodle 3.1 測試課程: 資源回收桶

### 1051-NCNU Moodle 3.1 測試課程: 資源回收桶

項目內容將於14 日後永遠刪除。

活動

刪除的日期

還原

刪除



09月 11日 - 09月 17日作業

2016年 09月 20日(週二) 10:21



刪除全部

回到課程: 1051-NCNU Moodle 3.1 測試課程

# Moodle 3.1新功能 – 資源回收桶 (只保留14天)

## 1051-NCNU Moodle 3.1 測試課程: 資源回收桶

'09月 11日 - 09月 17日作業' 被還原回去了。

## 1051-NCNU Moodle 3.1 測試課程: 資源回收桶

資源回收桶裏沒有東西了。

[回到課程: 1051-NCNU Moodle 3.1 測試課程](#)

# 區塊鏈模組簡介

# 如何新增一個區塊





## 新增一個區塊

新增...

新增...

標籤

部落格標籤

部落格選單

參與者

出缺席紀錄

導生

活動結果

簡訊

課程/網站摘要

課程列表

課程完成狀態

排序

評論

簽到表

全站搜尋

私人檔案

搜尋課程集散中心

隨機詞彙條目

網路伺服主機

我的最新獎章

線上用戶

新近部落格文章

行事曆

學習單元鏈結

學習計畫

學習進度

已登入用戶

遠端RSS彙集

自我完成

HTML

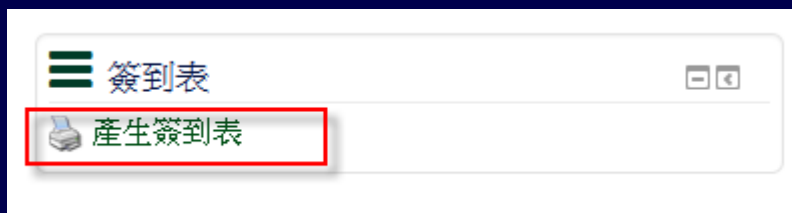
NCNU系統統計

NED Marking Manager

NED Side bar

# 如何製作簽到表？

- 新增一個 [簽到表] 區塊，自行列印



簽到表

課程: 1051-NCNU Moodle 3.1 測試課程 - 1051-NCNU Moodle 3.1 測試課程

日期: \_\_\_\_\_

說明: \_\_\_\_\_

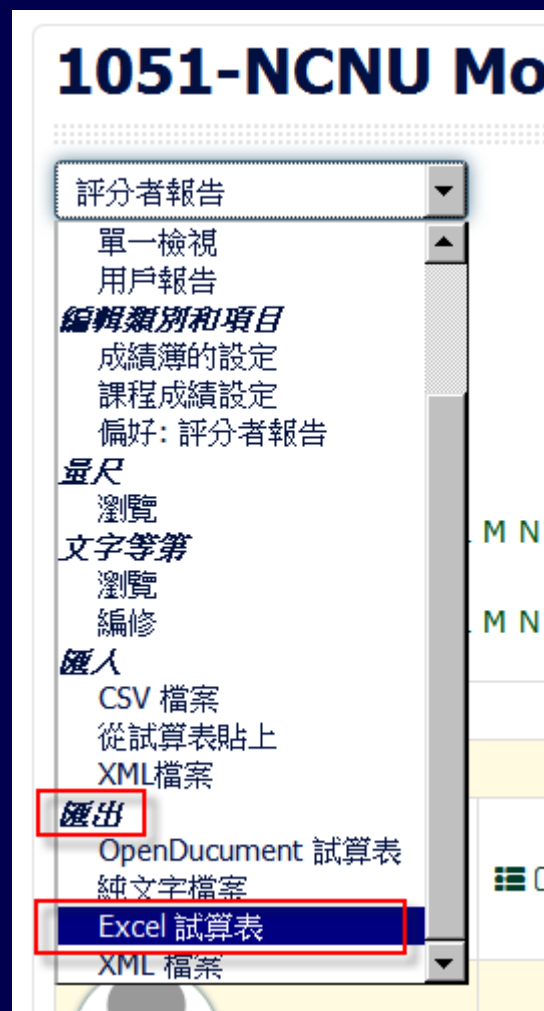
排序方式: 名字 過濾: 顯示全部 更新

加空白列: 0 列印簽到表

學號	姓名	簽名
96136503	李健慧	
97135508	簡文益	

# 如何取得選課學生名單？

[系統管理] -> [課程管理]  
-> [成績] -> [匯出] 可匯  
出 excel 學生名單.





# 討論區使用簡介

預設每一個課程都有課程討論區  
及公佈欄，可強迫課程成員訂閱  
(email 通知)

## 討論區型態

一般用途的標準討論區

單一簡單討論主題

每人僅限發表一主題

一般用途的標準討論區

以部落格的形式來顯示的標準討論區

Q & A 型討論區

## ▼ 附件數與字數

附件的最大容量 ?

500KB

最多可有幾個附件 ?

9

顯示字數 ?

否

## ▼ 訂閱與追蹤

訂閱模式 ?

自由訂閱

閱讀狀態追蹤 ?

自由訂閱

強迫訂閱

自動訂閱

關閉訂閱

# Moodle 3.1 討論區新功能 – 1

## 閱讀狀態追蹤

### [強制、關閉、使用者自訂]

The screenshot shows the '訂閱與追蹤' (Subscribe and Track) settings section. It includes a '訂閱模式' (Subscription Mode) dropdown set to '自由訂閱' (Free Subscription) and a '閱讀狀態追蹤' (Track Reading Status) dropdown set to '使用者自訂' (User Custom). The '使用者自訂' option is expanded, showing a list of choices: '使用者自訂' (User Custom), '關閉' (Off), and '強制' (On).

訂閱與追蹤

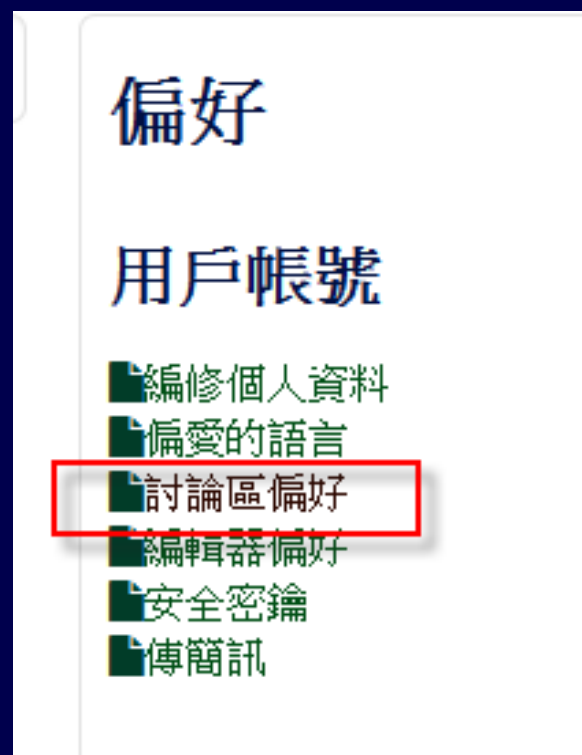
訂閱模式 ? 自由訂閱

閱讀狀態追蹤 ?

- 使用者自訂
- 使用者自訂
- 關閉
- 強制

# Moodle 3.1 討論區新功能 – 2

## 使用者設定討論區閱讀狀態追蹤



# Moodle 3.1 討論區新功能 – 3

## 使用者設定討論區閱讀狀態追蹤

**討論區偏好**

電子郵件摘要型式 ?

無摘要(每次張貼就發送一封郵件) ▼

**討論區自動訂閱**

是：當我張貼文章時，就訂閱該討論區 ▼

**討論區追蹤**

好：把新張貼的文章突顯出來 ▼

不：不需要追蹤我看過的文章

好：把新張貼的文章突顯出來

儲存變更 取消

# Moodle 3.1 討論區新功能 – 4

## 貼文置頂及顯示的期間 (教師TA專用)

☐ 已經釘選 ?

☐ 立刻寄給訂閱者

▼ 顯示的期間

顯示的開始時間 ? 20 九月 2016 13 05 啟用

顯示的結束時間 ? 20 九月 2016 13 05 啟用

貼文到討論區中 取消

# Moodle 3.1 討論區新功能 – 5

## 使用者可以很清楚 有多少篇貼文未閱讀

### 1051-NCNU Moodle 3.1 測試課程



教務系統課程大綱



課程討論區

1 篇未閱讀的貼文



公佈欄



# Moodle 3.1 討論區新功能 – 6

## 使用者可檢視未閱讀及個別訂閱貼文

課程討論區 [Return to: 一般 ↗](#)

[新增一個討論主題](#)

議題	開始於	回應	未閱讀 ✓	最新貼文
 Test tracking !	 wcchien 簡文章	0	1 ✓	wcchien 簡文章 2016年09月20日(週二) 13:13 

[Return to: 一般 ↗](#)

議題	開始於	回應	未閱讀 ✓	最新貼文
 Test tracking !	 wcchien 簡文章	0	1 ✓	wcchien 簡文章 2016年09月20日(週二) 13:13 

# 寄送簡訊, EMail (含附件) 給學生

**快捷郵件:** 可對修課同學寄送 Email, 可附加  
檔案



導覽



系統管理



課程管理

✎ 啟動編輯模式

⚙ 修改設定

👤 用戶

🔍 過濾

📊 報表

📋 成績

🏆 獎章

💾 備份

🔄 還原

📁 匯入

📁 題庫

👤 變換角色為...



參與者



成員

## 1042 - Moodle 2.9 初階課程



公佈欄

02月 21日 - 02月 27日

02月 28日 - 03月 5日

03月 6日 - 03月 12日

03月 13日 - 03月 19日

現在的角色

所有參與者

## 所有參與者：5

學號(ID)：所有 A B C D E F G H I J K L M N O P Q R S T U V W X Y Z

姓名：所有 A B C D E F G H I J K L M N O P Q R S T U V W X Y Z

選取	用戶相片	學號(ID) / 姓名	縣/市	國家	上次存取課程
<input type="checkbox"/>		wcchien 簡文章	計網中心系統組組長	台灣	11 秒
<input type="checkbox"/>		97135508 簡文益	課科所碩士班(10001離校)		從不
<input type="checkbox"/>		96136503 李健慧	終身學習專班碩士班(9906離校)	台灣	從不
<input type="checkbox"/>		95216505 楊文龍	資管專班碩士班(9706離校)		從不
<input type="checkbox"/>		91321516 王永吉	資工系碩士班(9306離校)		從不

全選

取消選取

針對選取的用戶...

選擇...

選擇

發送訊息

添加一筆新註記

新增一筆共同註記

## 2.9 初階課程

27日

5日

2日

### 課程聯繫

教師



Wochien 簡文章



活動



討論區



快捷郵件



撰寫新的 Email



簽名



檢視草稿郵件



檢視歷史記錄



另外的 Emails



組態設定

# 快捷郵件

檢視草稿郵件 | 檢視歷史記錄

**From** wcchien@ncnu.edu.tw

已選的收件者

角色篩選條件

無過濾器 ▼

Potential Sections

All Sections  
Not in a section

可能的收件者

◀ 新增

刪除 ▶

新增全部

刪除全部

96136503 李健慧 (Not in a s  
95216505 楊文龍 (Not in a se  
91321516 王永吉 (Not in a se  
97135508 簡文益 (Not in a s

附件

新檔案最大容量：



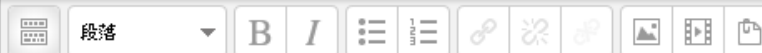
檔案



若要新增檔案，請將檔案拖放到這裡。

主旨\*

訊息



路徑: p

簽名

No 簽名

收到副本 ?

☐ 是 ☒ 否

寄送 Email

儲存草稿郵件

取消

# 檢視學生參與課程情形





導覽



系統管理



課程管理

啟動編輯模式

修改設定

用戶

過濾

報表

日誌

最新日誌

活動報告

課程參與

成績

獎章

## 1042 - Moodle 2.9 初階課程

活動模組

選擇...

回顧

選擇...

只顯示

教師

教師

學生

Guest

顯示動作

所有動作

Go

分組：所有參與者

## 1042 - Moodle 2.9 初階課程

選擇您所想看的日誌：

1042 - Moodle 2.9 初階課程

所有參與者

所有日期

所有活動

所有動作

教育層次

標準日誌

下載這些日誌

導覽

系統管理

課程管理

啟動編輯模式

修改設定

用戶

過濾

報表

參與者

成員

所有參與者

李健慧 96136503

楊文龍 95216505

王永吉 91321516

簡文益 97135508

簡文章 wcchien

訪客用戶

# 成員

我的課程

1042 - Moodle 2.9 初階課程

現在的角色

所有參與者

所有參與者：5

用戶清單

用戶的詳細資料

簡要

用戶的詳細資料



簡文章 wcchien

電子郵件信箱：[wcchien@ncnu.edu.tw](mailto:wcchien@ncnu.edu.tw)

縣/市：計網中心系統組組長, 台灣

上次訪問：2016年 05月 4日(週三) 09:37 (39 秒)

部落格

註記

活動

個人完整資料...



楊文龍 95216505

電子郵件信箱：[s95216505@ncnu.edu.tw](mailto:s95216505@ncnu.edu.tw)

縣/市：資管專班碩士班(9706離校)

上次訪問：從不

部落格

註記

活動

個人完整資料...

